




Wie können wir Filterkriterien für unsere VBSt. aktivieren?

Beratungsfelder sind kostenpflichtige **Filterkriterien** (z.B. Standort), die von der Einrichtung aktiviert werden müssen. Wenn die Filterungen für Anfragen und Termine aktiviert wurde, kann man Beratungsfelder anlegen, bearbeiten oder löschen.

Beratungsfelder anlegen, bearbeiten & löschen

1. Mit einem Klick auf das blaue Plussymbol  kann man ein neues **Beratungsfeld** (z. B. Standort, Beratungsthema) hinzufügen. Ein **Beratungsfeld** kann in den, bei assisto hinterlegten Sprachen, angelegt werden.
2. Sobald man auf **Speichern** klickt, wird ein neues Beratungsfeld hinzugefügt.
3. Um ein **Beratungsfeld** zu bearbeiten, klickt man auf die drei senkrechten Punkte  neben dem **Beratungsfeld**. Es öffnet sich ein kleines Fenster, in dem man **Bearbeiten** auswählt.
4. Das **Beratungsfeld** kann in den hinterlegten Sprachen, bearbeitet werden. Sobald man auf **Speichern** klickt, wird das **Beratungsfeld** gespeichert.
5. Im Berater:in Profil zwischen der "Beschreibung Ihrer Person" und "Messenger" hat man nun bei "Beratungsanlässe" die Möglichkeit sich die angelegten Filterkriterien zuzuweisen.
6. Um ein **Beratungsfeld** zu löschen, klickt man auf die drei senkrechten Punkte  neben dem **Beratungsfeld**. Es öffnet sich ein kleines Fenster, in dem man **Löschen** auswählt.
7. Nach Bestätigung auf dem roten Button, wird das **Beratungsfeld** gelöscht.

Man kann den Filter testen, indem man sich auf der VBSt. anmeldet und eine Mailanfrage stellt, bzw. einen Termin bucht. Bitte sprechen Sie uns an, wenn wir die Filterkriterien auf Ihrer VBSt. aktivieren dürfen.